



Kulturaren  
Euskal Behatokia  
Observatorio Vasco  
de la Cultura

ESTADÍSTICA

ARTE ETA KULTURA INDUSTRIAK **2013**

# Liburu Industriaren

TXOSTEN SEKTORIALA



**EUSKO JAURLARITZA**  
**GOBIERNO VASCO**

HEZKUNTZA, HIZKUNTZA POLITIKA  
ETA KULTURA SAILA

DEPARTAMENTO DE EDUCACIÓN,  
POLÍTICA LINGÜÍSTICA Y CULTURA

**Eusko Jaurlaritzaren Argitalpen Zerbitzu Nagusia**

Servicio Central de Publicaciones del Gobierno Vasco

Vitoria-Gasteiz, 2015

Lan honen bibliografia-erregistroa Eusko Jaurlaritzako Liburutegi Nagusiaren katalogoan aurki daiteke: <http://www.bibliotekak.euskadi.eus/WebOpac>

Argitaraldia:  
1.a, 2015ko maiatza

© Euskal Autonomia Erkidegoko Administrazioa  
Hezkuntza, Hizkuntza Politika eta Kultura Saila

Internet:  
[www.euskadi.eus](http://www.euskadi.eus)

Argitaratzailea:  
Eusko Jaurlaritzaren Argitalpen Zerbitzu Nagusia  
Servicio Central de Publicaciones del Gobierno Vasco  
C/ Donostia-San Sebastián, 1 - 01010 Vitoria-Gasteiz

Diseinua eta maketazioa:  
Miren Unzurrunzaga Schmitz

# AURKIBIDEA

<b>1. SARRERA METODOLOGIKOA</b>	4
1.1. Fitxa teknikoa	5
1.2. Kontzeptuzko definizioak	6
<b>2. Zifra handiak</b>	7
<b>3. Estatistika emaitzak</b>	9
3.1. Agente mota eta lurralde historikoaren araberako banaketa	9
3.2. Dimentsio ekonomikoa	10
3.3. Enplegua	13
3.4. Jarduera	14

# 1. Sarrera Metodologikoa

Kulturaren Euskal Behatokiak Arte eta Kultura Industria estatistikaren laugarren edizioa egin berri du, oraingoa, 2013ko datuekin. Estatistika bi urterik behin egiten da eta, edizio honetan, ikusizko arte, zuzeneko musika, liburu, disko eta ikus-entzunezko sektoreei dagozkien 606 eragilek hartu dute parte.

Eragiketa honek EAEko kultura eskaintza dinamizatzen duten eragile pribatu zein publikoen informazioa eskaintzen du. Sektoreok ezagutzeko oinarrizko datuak dira, eta garrantzitsuagoa dena: 2007 eta 2013 bitarteko datuak eskura izanik, sektoreen joera ezagutzeko aukera ematen dute, perspektiba eskaini eta urteotan izandako bilakaera erakutsi ere bai.

Metodologia aldetik, 2009an egindako aldaketekin (liburuaren eta disko salmenten sektoreak sartu eta galdesortak erraztu), eragiketa finkatua dago. Horrela, 2014. urtean landa lana egin ondoren, 2015ean datuak aztertu, garbitu eta ustiatu egin dira.

Lan horren **emaitzak** zabaltzeko, Kulturaren Euskal Behatokiak hainbat bide erabiltzen ditu: sektoreetako txostenak; emaitzetatik abiatuz, azterketa analitikoa eta sakona egiteko, «Ikuspegiak» txostena; Euskadiko kulturaren errealitatea laburtzeko, Kultura urtekaria; kulturaren oinarrizko adierazleak; eta webean eskuragarri dagoen datu-bankua.

Sektoreetako txostenak sektore bakoitzeko datu zehatzen bilduma dira. Txosten hauekin, behatokiaren asmoa da sektore bakoitzeko egoeraren deskripzioa eskaintzea. Horregatik, oraingo honetan, lehen irakurketa errazteko asmoz, txostenek datu nagusien aurkezpen grafikoa ematen dute hasieran bertan. Horrez gain, estatistikaren aurreko edizioetako datuak ere ematen dira.

Txosten honek liburu-industriaren datuak aurkezten ditu. 2009-2013 bitarteko datuok, liburu-denden eta argitaletxeen tipologia, dimentsio ekonomikoa, enplegua eta jardueraren inguruko informazioa ematen du.

## 1.1. Fitxa teknikoa

<b>Eragiketaren izena</b>
Arteei eta kultura-industriari buruzko estatistika - Liburuaren industria
<b>Eragiketaren estatusa</b>
Eustatek ofizial egina
<b>Aldizkakotasuna</b>
Bi urtean behin
<b>Eragiketa mota</b>
Zentsu-eragiketa
<b>Informazioa biltzeko urtea</b>
2014
<b>Informazioaren erreferentzia-urtea</b>
2013
<b>Landa-lana egiteko ardura duen enpresa</b>
Ikertalde
<b>Zentsua eta erantzun-maila</b>
132 agente (36 argitaletxe eta 96 liburu-denda). Erantzun maila 88,6% izan da.

## 1.2. Kontzeptuzko definizioak

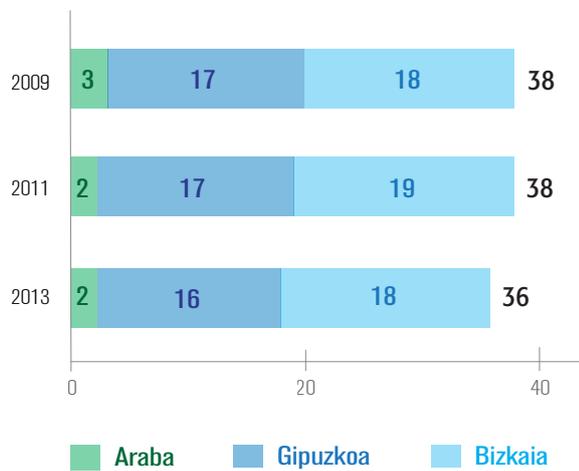
**Argitaletxeak:** argitaletxeak EAEn kokatutako erakunde pribatuak dira, edozein euskarritan mota guztietako liburuak argitaratzen dituztenak. 2013. urtean, gutxienez 4 liburu argitaratu dituzten agenteak bakarrik bildu dira zentsuan. Aldiz, prentsa, aldizkariak edo bestelako aldizkako argitalpenak soilik argitaratzen dituzten argitaletxeak ez dira aintzat hartu.

**Liburu-dendak:** liburu-dendak jendearentzat irekitako establezimenduak dira, ustiapen pribatukoak izaki bereziki liburuak —mota guztietakoak eta edozein euskarritan— saltzen dihardutenak. Bereziki liburuak saltzen diharduten liburu-dendak bakarrik bildu ditugu zentsuan, baldin eta, batetik, urtean 100.000€-tik gorako diru-sarrerak badituzte, eta, bestetik, liburu-salmentaren ondoriozko ehunekoa salmenta guztien % 30etik gorakoa bada. Azalera handiak eta bereziki prentsa, paper-gauzak edo antzeko gaiak saltzen dituzten establezimenduak ez dira estatistikan bildu.

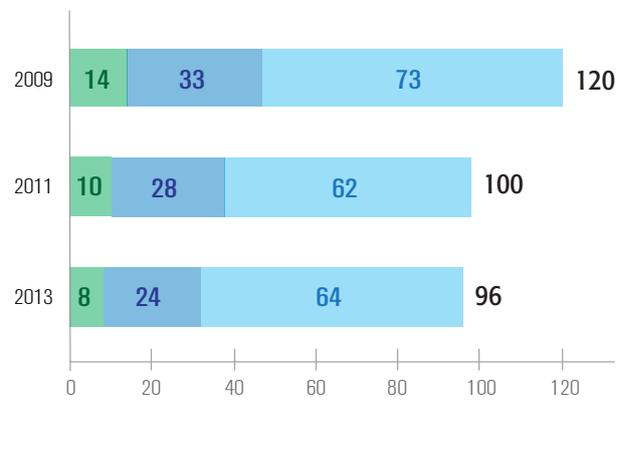
## 2. Zifra handiak

### Lurralde banaketa

Argitaletxe kopurua

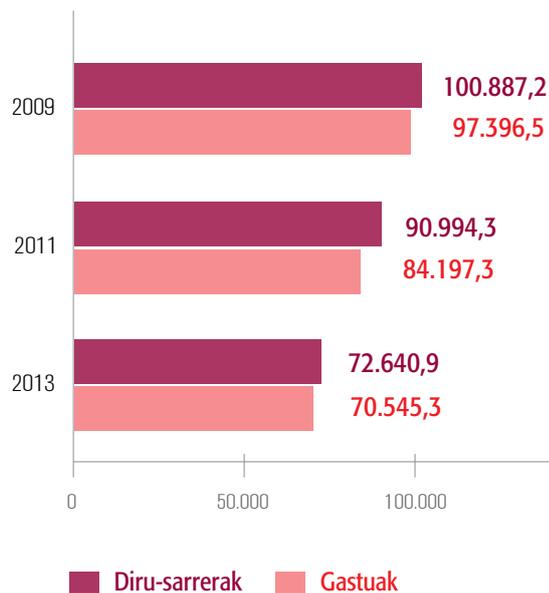


Liburu-denda kopurua



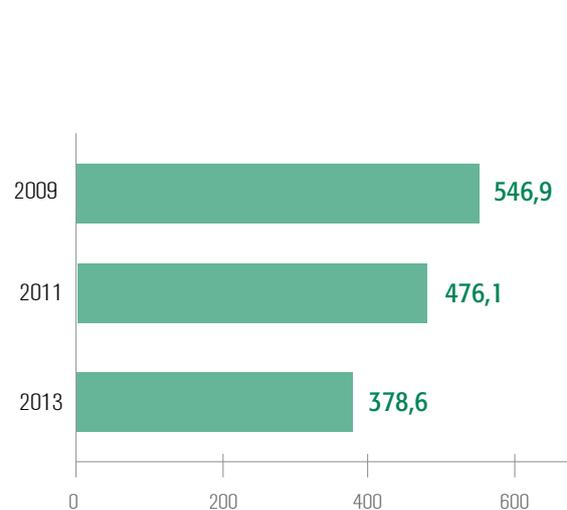
### Dimentsio ekonomikoa

Milaka euro



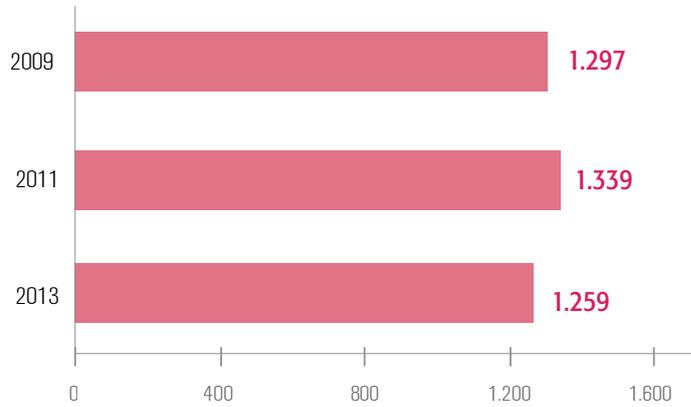
### Enplegua

Lanaldi osoko baliokideak, urtez urte

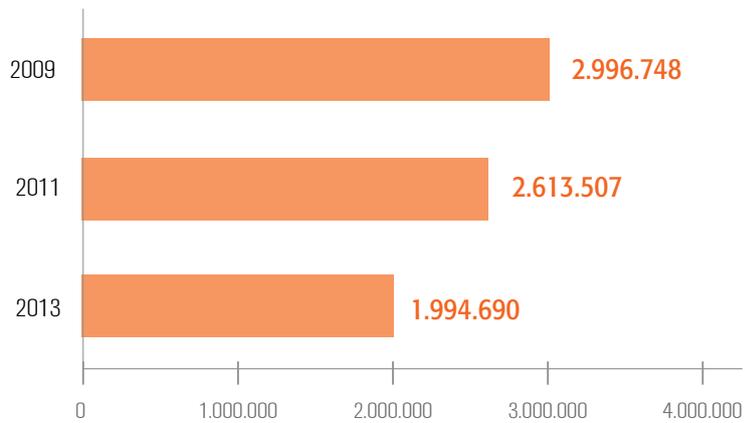


## Jarduera

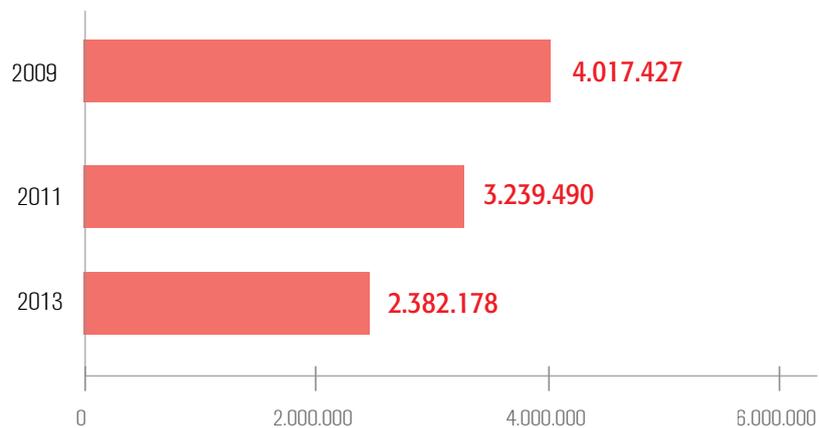
Argitaletxeek nobedade gisa argitaratutako liburu kopurua



Argitaletxeek nobedade gisa argitaratutako ale kopurua



Liburu-dendek saldutako liburu kopurua



## 3. Estatistika emaitzak

### 3.1. Agente motak eta lurralde banaketa

1. irudia. Argitaletxeak, lurralde historikoaren arabera. 2009-2013

	Urtea	Araba		Gipuzkoa		Bizkaia		Guztira	
		Maizt.	%	Maizt.	%	Maizt.	%	Maizt.	%
Argitaletxeak	2009	3	7,9	17	44,7	18	47,4	<b>38</b>	<b>100,0</b>
	2011	2	5,3	17	44,7	19	50,0	<b>38</b>	<b>100,0</b>
	2013	2	5,6	16	44,4	18	50,0	<b>36</b>	<b>100,0</b>

2. irudia. Liburu-dendak, lurralde historikoaren arabera. 2009-2013

	Urtea	Araba		Gipuzkoa		Bizkaia		Guztira	
		Maizt.	%	Maizt.	%	Maizt.	%	Maizt.	%
Liburu-dendak	2009	14	11,7	33	27,5	73	60,8	<b>120</b>	<b>100,0</b>
	2011	10	10,0	28	28,0	62	62,0	<b>100</b>	<b>100,0</b>
	2013	8	8,3	24	25,0	64	66,7	<b>96</b>	<b>100,0</b>

### 3.2. Dimentsio ekonomikoa

#### 3. irudia. Argitaletxeen diru-sarrerak eta gastuak. 2009-2013 (milaka eurotan)

	Urtea	Diru-sarrerak	Gastuak
Argitaletxeak	2009	38.197,7	37.064,4
	2011	34.963,6	31.325,8
	2013	25.932,8	24.478,6

#### 4. irudia. Liburu-denden diru-sarrerak eta gastuak. 2009-2013 (milaka eurotan)

	Urtea	Diru-sarrerak	Gastuak
Liburu-dendak	2009	62.689,5	60.332,1
	2011	56.030,8	52.871,5
	2013	46.708,1	46.066,7

#### 5. irudia. Argitaletxeen emaitza ekonomikoak. 2009-2013

	Urtea	Mozkinak dituzte		Ez dute mozkinik		Guztira	
		Maizt.	%	Maizt.	%	Maizt.	%
Argitaletxeak	2009	19	52,8	17	47,2	<b>36</b>	<b>100,0</b>
	2011	21	58,3	15	41,7	<b>36</b>	<b>100,0</b>
	2013	22	61,1	14	38,9	<b>36</b>	<b>100,0</b>

#### 6. irudia. Liburu-denden emaitza ekonomikoak. 2009-2013

	Urtea	Mozkinak dituzte		Ez dute mozkinik		Guztira	
		Maizt.	%	Maizt.	%	Maizt.	%
Liburu-dendak	2009	91	75,8	29	24,2	<b>120</b>	<b>100,0</b>
	2011	58	58,0	42	42,0	<b>100</b>	<b>100,0</b>
	2013	56	58,3	40	41,7	<b>96</b>	<b>100,0</b>

7. irudia. **Argitaletxeen diru-sarrerak, kontzeptuaren arabera.** 2009-2013

	Urtea	Salmentak		Diru-laguntzak		Beste diru-sarrera batzuk		Guztira	
		Euro(milak.)	%	Euro(milak.)	%	Euro(milak.)	%	Euro(milak.)	%
Argitaletxeak	2009	34.109,1	89,3	2.143,3	5,6	1.945,3	5,1	<b>38.197,7</b>	<b>100,0</b>
	2011	31.129,2	89,0	1.779,2	5,1	2.055,2	5,9	<b>34.963,6</b>	<b>100,0</b>
	2013	23.568,4	91,0	1.172,4	4,5	1.192,0	4,5	<b>25.932,8</b>	<b>100,0</b>

8. irudia. **Liburu-denden diru-sarrerak, kontzeptuaren arabera.** 2009-2013

	Urtea	Salmentak		Diru-laguntzak		Beste diru-sarrera batzuk		Guztira	
		Euro(milak.)	%	Euro(milak.)	%	Euro(milak.)	%	Euro(milak.)	%
Liburu-dendak	2009	62.191,5	99,2	201,5	0,3	296,5	0,5	<b>62.689,5</b>	<b>100,0</b>
	2011	55.940,2	99,8	44,3	0,1	46,3	0,1	<b>56.030,8</b>	<b>100,0</b>
	2013	46.293,9	99,1	72,9	0,2	341,4	0,7	<b>46.708,1</b>	<b>100,0</b>

9. irudia. Argitaletxeen gastuak, kontzeptuaren arabera. 2009-2013

	Urtea	Jarduera/Erosketak		Langile-gastuak		Beste gastu batzuk		Guztira	
		Euro(milak.)	%	Euro(milak.)	%	Euro(milak.)	%	Euro(milak.)	%
Argitaletxeak	2009	23.132,5	62,4	7.598,3	20,5	6.333,6	17,1	<b>37.064,4</b>	<b>100,0</b>
	2011	16.976,2	54,2	6.711,5	21,4	7.638,1	24,4	<b>31.325,8</b>	<b>100,0</b>
	2013	16.091,3	65,8	4.685,4	19,1	3.701,9	15,1	<b>24.478,6</b>	<b>100,0</b>

10. irudia. Liburu-denden gastuak, kontzeptuaren arabera. 2009-2013

	Urtea	Jarduera/Erosketak		Langile-gastuak		Beste gastu batzuk		Guztira	
		Euro(milak.)	%	Euro(milak.)	%	Euro(milak.)	%	Euro(milak.)	%
Liburu-dendak	2009	43.255,7	71,7	8.123,7	13,5	8.952,7	14,8	<b>60.332,1</b>	<b>100,0</b>
	2011	39.071,4	73,9	7.829,7	14,8	5.970,4	11,3	<b>52.871,5</b>	<b>100,0</b>
	2013	32.381,9	70,3	6.509,4	14,1	7.118,3	15,5	<b>46.066,7</b>	<b>100,0</b>

### 3.3. Enplegua

11. irudia. Argitaletxeen enplegu absolutua eta batez besteko enplegua (lanaldi osoko langile baliokideak, urtez urte), langileen sexuaren arabera. 2009-2013

	Urtea	Gizonak			Emakumeak			Guztira		
		Maizt.	%	Batez beste	Maizt.	%	Batez beste	Maizt.	%	Batez beste
Argitaletxeak	2009	101,4	51,5	2,7	95,5	48,5	2,5	<b>196,9</b>	<b>100,0</b>	<b>5,2</b>
	2011	92,9	55,4	2,4	74,7	44,6	2,0	<b>167,6</b>	<b>100,0</b>	<b>4,4</b>
	2013	60,4	52,3	1,7	55,2	47,7	1,5	<b>115,7</b>	<b>100,0</b>	<b>3,2</b>

12. irudia. Liburu-denden enplegu absolutua eta batez besteko enplegua (lanaldi osoko langile baliokideak, urtez urte), langileen sexuaren arabera. 2009-2013

	Urtea	Gizonak			Emakumeak			Guztira		
		Maizt.	%	Batez beste	Maizt.	%	Batez beste	Maizt.	%	Batez beste
Liburu-dendak	2009	115,7	33,1	1,0	234,3	66,9	1,9	<b>350,0</b>	<b>100,0</b>	<b>2,9</b>
	2011	98,2	31,8	1,0	210,4	68,2	2,1	<b>308,6</b>	<b>100,0</b>	<b>3,1</b>
	2013	91,9	35,0	1,0	171,0	65,0	1,8	<b>263,0</b>	<b>100,0</b>	<b>2,7</b>

### 3.4. Jarduera

13. irudia. **Argitaletxeek argitaratutako liburu eta ale kopurua.** 2009-2013

	Urtea	Maiztasuna
Nobedade gisa argitaratutako liburuak	2009	1.297
	2011	1.339
	2013	1.259
Nobedade gisa argitaratutako aleak	2009	2.996.748
	2011	2.613.507
	2013	1.994.690

14. irudia. **Argitaletxeek funtsetik ateratako liburuen eta egindako berrargitalpenen kopurua.** 2009-2013

	Urtea	Maiztasuna
Argitaletxeen funtsa	2009	16.523
	2011	17.168
	2013	15.752
Berrargitaratutako liburuak	2009	742
	2011	830
	2013	800
Berrargitaratutako aleak	2009	-
	2011	2.758.486
	2013	2.647.792

15. irudia. Argitaratutako aleak (nobedadeak + funtsa), egilearen jatorriaren arabera. 2011-2013

	Urtea	EAE		Estatuko gainerakoa		Atzerria		Guztira	
		Maizt.	%	Maizt.	%	Maizt.	%	Maizt.	%
Argitaratutako aleak	2011	1.999.797	37,2	2.344.221	43,6	1.027.975	19,1	<b>5.371.993</b>	<b>100,0</b>
	2013	1.768.826	37,5	2.287.838	48,6	654.442	13,9	<b>4.711.106</b>	<b>100,0</b>

16. irudia. Argitaratutako aleak (nobedadeak + funtsa), hizkuntzaren arabera. 2011-2013

	Urtea	Euskaraz		Gaztelaniaz		Beste batzuk		Guztira	
		Maizt.	%	Maizt.	%	Maizt.	%	Maizt.	%
Argitaratutako aleak	2011	1.980.744	36,9	2.867.612	53,4	523.637	9,7	<b>5.371.993</b>	<b>100,0</b>
	2013	1.671.691	35,5	2.512.670	53,3	526.745	11,2	<b>4.711.106</b>	<b>100,0</b>

17. irudia. Argitaratutako aleak (nobedadeak + funtsa), generoaren arabera, eta argitaletxeak generoaren arabera. 2011-2013

	Urtea	Argitaratutako aleak		Argitaletxeak
		Maizt.	%	Maizt.
Literatura	2011	353.894	6,6	20
	2013	309.065	6,6	17
Haur- eta gazte-literatura	2011	2.793.020	52,0	20
	2013	2.830.821	60,1	18
Testuliburuak (unibertsitatekoak izan ezik)	2011	1.422.897	26,5	12
	2013	1.099.194	23,3	12
Tekniko-zientifikoak eta unibertsitatekoak	2011	42.210	0,8	8
	2013	37.286	0,8	4
Gizarte-zientziak eta humanitateak	2011	346.101	6,4	14
	2013	169.461	3,6	11
Liburu praktikoak	2011	182.280	3,4	8
	2013	108.706	2,3	6
Dibulgazio orokorra	2011	59.458	1,1	13
	2013	14.747	0,3	4
Hiztegiak eta entziklopediak	2011	12.826	0,2	4
	2013	27.171	0,6	5
Komikiak	2011	145.560	2,7	10
	2013	97.476	2,1	4
Beste batzuk	2011	13.747	0,3	7
	2013	17.179	0,4	3
<b>GUZTIRA</b>	<b>2011</b>	<b>5.371.993</b>	<b>100,0</b>	-
	<b>2013</b>	<b>4.711.106</b>	<b>100,0</b>	-

Dharra: genero bakoitzean, mota horretako liburuak ateratzen dituzten argitaletxe guztiak sartzen dira.

18. irudia. Argitaletxeek saldutako aleak (Nobedadeak + funtsa), helmugaren arabera. 2011-2013

	Urtea	EAE		Estatuko gainerakoa		Atzerria		Guztira	
		Maizt.	%	Maizt.	%	Maizt.	%	Maizt.	%
Saldutako aleak	2011	2.226.388	41,4	2.456.688	45,7	688.917	12,8	<b>5.371.993</b>	<b>100,0</b>
	2013	2.050.518	43,5	2.051.954	43,6	608.634	12,9	<b>4.711.106</b>	<b>100,0</b>

19. irudia. Liburu-dendek saldutako liburu kopurua, lurralde historikoaren arabera. 2009-2013

	Urtea	Araba		Gipuzkoa		Bizkaia		Guztira	
		Maizt.	%	Maizt.	%	Maizt.	%	Maizt.	%
Saldutako liburuak	2009	583.796	15,7	1.087.032	29,3	2.042.789	55,0	<b>3.713.617</b>	<b>100,0</b>
	2011	452.091	14,0	850.091	26,2	1.937.308	59,8	<b>3.239.490</b>	<b>100,0</b>
	2013	274.554	11,5	640.547	26,9	1.467.077	61,6	<b>2.382.178</b>	<b>100,0</b>



HEZKUNTZA, HIZKUNTZA POLITIKA  
ETA KULTURA SAILA

DEPARTAMENTO DE EDUCACIÓN,  
POLÍTICA LINGÜÍSTICA Y CULTURA



[www.euskadi.eus/kulturabehatokia](http://www.euskadi.eus/kulturabehatokia)